



Tutoriel de saisie des rencontres dans Badnet



- Créer son compte joueur
- Se déclarer comme Capitaine d'équipe
- Gérer son équipe et les rencontres
 - Ajouter des joueurs
 - Composer son équipe pour une rencontre
 - Rentrer les résultats d'une rencontre
- Visualiser les résultats

1

Créer son compte joueur

Créer son compte est indispensable pour les capitaines
Se munir de son N° de licence FFBad qui va servir de Login

Dans votre navigateur, ouvrir le site de Badnet :

- <https://badnet.fr/>

Choisir directement
le menu de Connexion

- <https://badnet.org/connexion>

Se connecter directement
ou créer un compte

The screenshot shows the BADNET website interface. At the top, there's a navigation bar with 'ACCUEIL', 'À PROPOS', 'AIDE', and 'CONNEXION'. Below this is a secondary menu with 'TOURNOIS', 'INTERCLUBS', 'CIRCUITS', 'STAGES', and 'FORMATIONS'. A search bar is on the left. On the right, there are filters for 'CATÉGORIES' (Jeunes, Seniors, Vétérans, Paradoxe), 'DISCIPLINES' (Simple, Double, Mixte), 'CLASSEMENTS' (N, R, D, P, NC), 'TYPES' (Individuel, Par équipe, Promobad, Nocturne), and 'DISPONIBILITÉ' (Ouvert aux inscriptions). A blue arrow points from the 'CONNEXION' menu item to the login page shown on the right.

The screenshot shows the BADNET login page. It has a green header with the BADNET logo and 'LE BADMINTON PAR LE NET'. Below the header, it says 'Informations de connexion'. There are two input fields: 'votre N° de licence' and a password field. Below these are two buttons: 'Se connecter' and 'Créer un compte'. A blue arrow points from the 'Se connecter' button to the 'Créer un compte' button.



1 2 3


Choix du type de compte Informations du compte Confirmation et création

☒ Compte joueur  ☐ Compte association(club, comité, ligue)  ☐ Compte simple. 

[Abandonner](#) [Suivant](#)


Choisir d'ouvrir un compte joueur
puis Suivant

Renseigner le formulaire
puis Suivant



1 2 3

Choix du type de compte Informations du compte Confirmation et création

 Vous avez choisi la création d'un compte Joueur. Vous pourrez l'utiliser pour consulter vos résultats, vous inscrire en ligne aux compétitions déclarées, devenir capitaine d'une ou plusieurs équipes interclubs, d'obtenir des droits sur des compétitions. Il ne pourra pas être converti en compte simple ou Association. Saisissez votre numéro de licence et votre date de naissance. Ces informations doivent être conformes à celles enregistrées dans la base de données fédérale.


(*) Nom (*) Licence

(*) Prénom (*) Né(e) le

[Précédent](#) [Suivant](#)

2

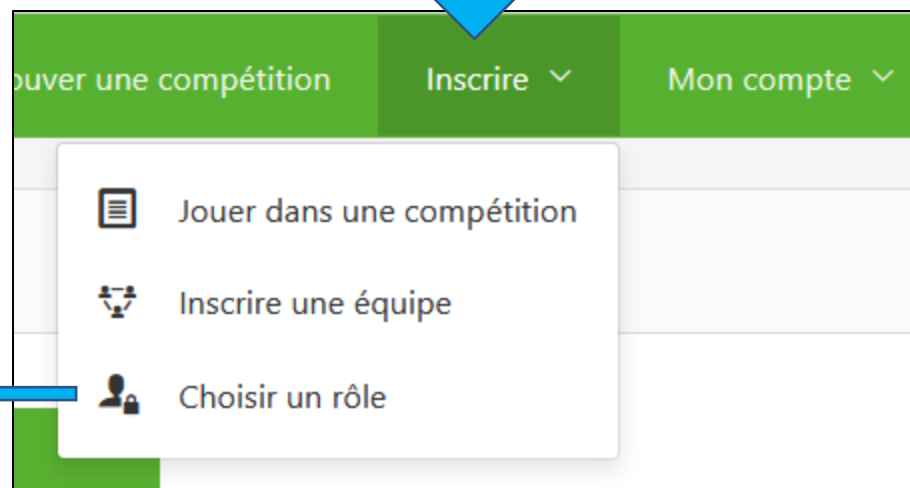
Se déclarer comme Capitaine d'équipe



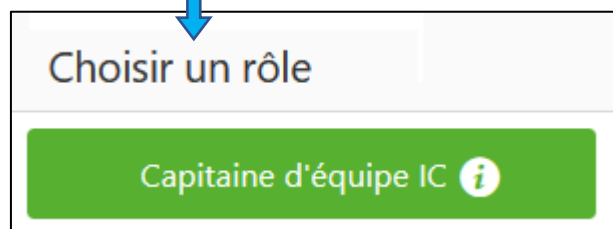
The image shows the login page of the BADNET website. At the top is the BADNET logo with the tagline 'LE BADMINTON PAR LE NET'. Below the logo is the text 'Informations de connexion'. There are two input fields: the first is labeled 'votre N° de licence' and the second is a password field with dots. Below these fields are two buttons: 'Se connecter' with a right arrow icon and 'Créer un compte' with a plus icon. A link 'Mot de passe oublié ?' is located to the right of the 'Se connecter' button. The word 'Ou' is centered between the two buttons.

Se connecter
sur son compte joueur

Choisir un rôle
dans le menu Inscrire



The image shows a dropdown menu from the 'Inscrire' button on the website. The menu has a green header with the text 'Inscrire' and a downward arrow. Below the header are three options, each with an icon and text: 'Jouer dans une compétition' with a calendar icon, 'Inscrire une équipe' with a group of people icon, and 'Choisir un rôle' with a person icon. A blue arrow points from the 'Choisir un rôle' option to the next step.



The image shows a selection screen titled 'Choisir un rôle'. There is a single green button with the text 'Capitaine d'équipe IC' and an information icon (i).

Opter pour
Capitaine d'équipe IC

Choisir un rôle - Choix de la compétition



Sélectionner la compétition dans la liste pour être Capitaine d'équipe

Rechercher :

35 Corpo



Afficher

50



éléments

| Date | Nom | Organisateur |
|------------|---------------------------|-------------------------|
| 07-11-2022 | [35] IC 35 Corpo Mixte | Comité Départemental 35 |
| 07-11-2022 | [35] IC 35 Corpo Masculin | Comité Départemental 35 |

Affichage de l'élément 1 à 2 sur 2 éléments

Précédent

1

Suivant

Abandonner

Rechercher
puis sélectionner
votre compétition

Choisir un rôle - Choix de l'équipe

Sélectionner l'équipe pour être capitaine



Vous devez sélectionner une équipe dans la liste.



Si il y a déjà un capitaine affecté à une équipe, vous prendrez sa place et il n'aura plus les accès capitaines sur l'équipe.

Rechercher :



Afficher

50

éléments

| Division | Groupe | Nom | Capitaine |
|----------|--------|-----------------------------------|-----------|
| DM | DM | GLS Men (GLS Men-1) | |
| DM | DM | Viaccess (Viaccess-1) | |
| DM | DM | Orange Cesson (Orange Cesson-1) | |
| DM | DM | DEVmachine (DEVmachine-1) | |
| DM | DM | CELAR-Sports H (CELAR-Sports H-1) | |

Affichage de l'élément 1 à 5 sur 5 éléments

Précédent

1

Suivant


Précédent

Abandonner

Sélectionner votre équipe

Choisir un rôle

Rôle demandé : Capitaine d'équipe
Tournoi choisi : IC 35 Corpo Masculin
Équipe : Orange Cesson (Orange Cesson-1)

 Attention : votre demande, si elle est acceptée, annulera vos précédents privilèges sur ce tournoi.

Votre demande va être envoyée aux gestionnaires du tournoi. Vos coordonnées seront également transmises.

(*) Email

(*) Mobile

Fixe

Votre commentaire


Pour l'équipe sélectionnée



Renseigner le formulaire
puis Envoyer



Vos coordonnées vont être utilisées
notamment pour vous contacter
lors de la validation des saisies



La demande est validée automatiquement si l'équipe n'avait pas encore de capitaine. Sinon, la demande passe par une validation par l'organisateur, avec un délai de traitement à la clef.

Une fois sa demande validée, le nouveau Capitaine pourra gérer l'équipe selon les droits accordés :

- ajout de joueur
- Saisie des compositions des rencontres
- Saisie des résultats

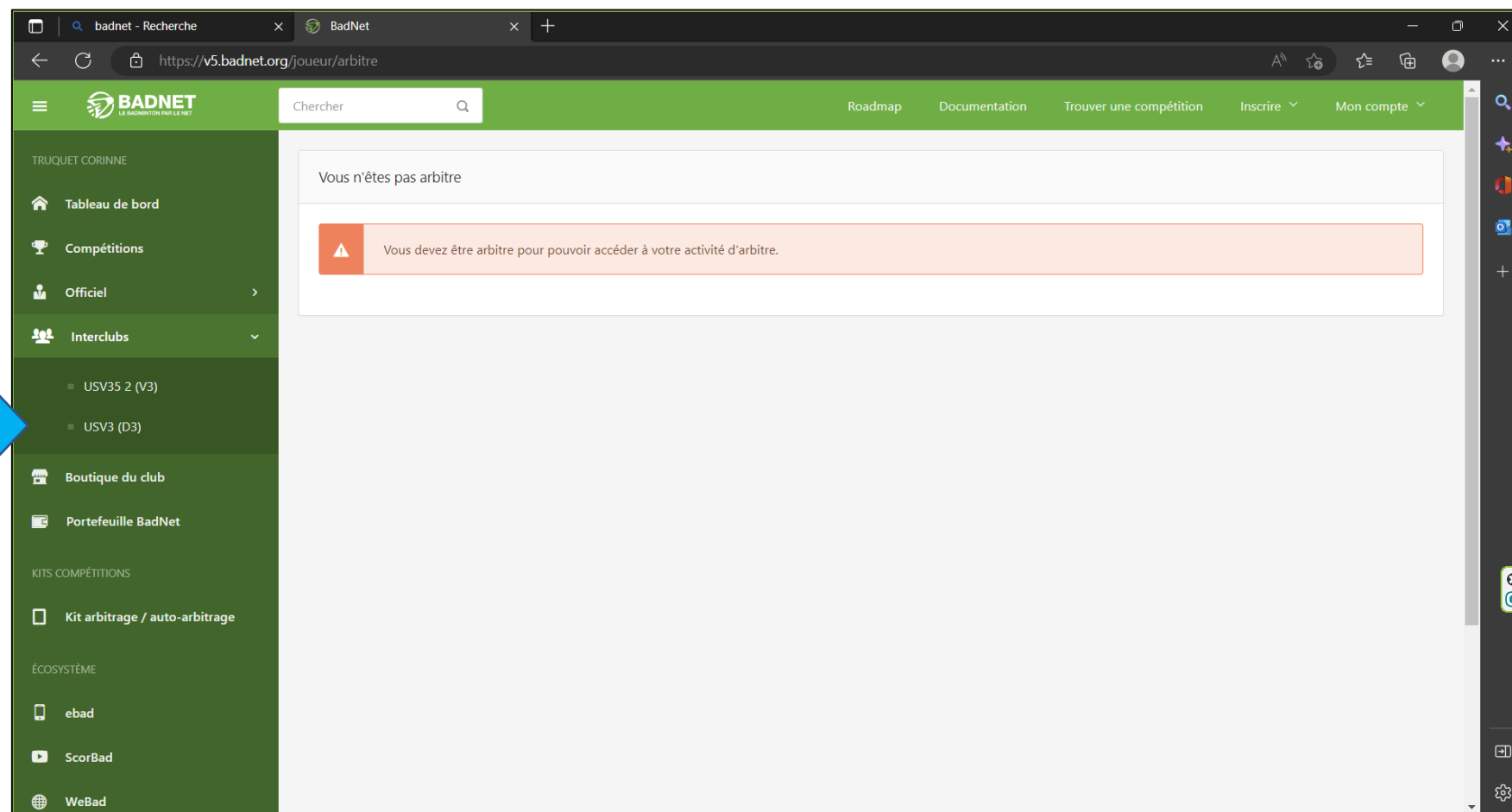
Ne pas hésiter à contacter l'organisateur pour signaler votre demande et vous assurer de sa prise en compte.

3

**Gérer
son équipe
et les
rencontres**

Puis sélectionner
l'équipe à gérer

Se connecter
et cliquer sur Interclubs



3.1 Ajouter des joueurs


Dans le championnat Corpo 35, les équipes peuvent comporter des joueurs de clubs différents.
Il est conseillé de passer par l'organisateur pour rajouter des joueurs, mais la fonction est ouverte aux capitaines.

Pour l'équipe
sélectionnée

Cliquer sur Joueurs
puis Ajouter un joueur

The screenshot displays the BADNET web application interface. The left sidebar contains navigation links: 'Tableau de bord', 'Compétitions', 'Officiel', 'Interclubs', 'U15V35-1 (V1)', 'U15V3 (D3)', 'Boutique du club', 'Portefeuille BadNet', 'KITS COMPÉTITIONS', 'Kit arbitrage / auto-arbitrage', 'ÉQUIPES', 'ehad', 'ScorBad', 'Wellbad', 'BadAsso', 'APPRENTISSAGE', 'FAQ et documentation', and 'Améliorations'. The main content area shows the 'Gestion du championnat des Vétérans' page. The 'Joueurs' tab is selected, displaying the 'Joueurs de votre équipe' section. A warning message states: 'En début de saison, si les joueurs sont marqués comme non licenciés, tout est normal, il faut juste attendre que l'organisateur mette à jour les licences et les classements des joueurs depuis leur compte administrateur de la compétition.' Below this, a message says: 'Un joueur ne peut jouer que dans une seule équipe. Les joueurs d'un autre club sont autorisés à jouer pour cette équipe.' There are two buttons: '+ Ajouter un joueur' and 'Contacter les joueurs'. A table for player management is visible with columns: Date, H/F, Licence, Nom prénom, Catégorie, Simple, Pts Simple, Double, Pts Double, Mixte, Pts Mixte, M/A/J, B, Rencontres, and Actions. The table currently shows 'Aucune donnée disponible dans le tableau'.

Rechercher le joueur à ajouter
par son nom ou son N° de licence



Décocher l'option
Limiter aux joueurs du club

Interface de gestion des joueurs sur BADNET. Le menu de gauche est en vert foncé. Le titre de la page est "Gestion capitaine - IC 35 Vétérans".

Section "Ajouter un joueur" :

- Champs de recherche : "Début du" (contient "tout") et "Genre" (contient "xxxx").
- Options à cocher :
 - ☒ Limiter aux joueurs licenciés
 - ☒ Limiter aux joueurs du club
- Bouton "Chercher" en vert.
- Message d'information : "Pour ajouter un joueur, cliquer sur son nom et attendez que la liste soit rafraîchie."
- Tableau des résultats :

| Licence | Genre | NOM prénom | Club | Catégorie | Clt |
|----------|-------|-----------------|-----------------------------------|-----------|-------------|
| 06673347 | F | TRUQUET Corinne | Union Sportive Vernoise Badminton | P55 | P10, D9, D8 |

Cliquer quand le joueur
cherché est trouvé



Les joueurs doivent être Licenciés
En cas de difficulté, il est conseillé de contacter l'organisateur.

BADNET

le réseau des clubs de badminton

Chercher

RoadmapDocumentationTrouver une compétitionInscrireMon compte

TRUQUET Corinne

Tableau de bord

Compétitions

Officiel

Interclubs

USV35-1 (V1)

USV35-2 (V3)

USV3 (D3)

Boutique du club

Portefeuille BadNet

KIT, COMPÉTITIONS

Kit arbitrage / auto-arbitrage

Icones/Bus

eBad

ScorBad

WebBad

BadAss

APPRENTISSAGE

FAQ et documentation

Gestion du capitaine - IC 35 Vétérans

ImpressionContacter

RencontresJoueursÉquipesSalleArbitre





Joueurs de votre équipe

En début de saison, si les joueurs sont marqués comme non licenciés, tout est normal, il faut juste attendre que l'organisateur mette à jour les licences et les classements des joueurs depuis leur compte administrateur de la compétition.


Un joueur ne peut jouer que dans une seule équipe.
Les joueurs d'un autre club sont autorisés à jouer pour cette équipe.

Ajouter un joueurContacter les joueurs

Rechercher:

| Date | H/F | Licence | Nom prénom | Catégorie | Simple | Pts Simple | Double | Pts Double | Mixte | Pts Mixte | M/A/J | B | Rencont | Actions |
|------------|-----|----------|-------------------|-----------|--------|------------|--------|------------|-------|-----------|-------|---|---------|---|
| 28-10-2022 | H | 00014665 | CHATELAIN Florent | +50-V4 | D8 | 14.43 | D9 | 10.53 | D8 | 18.73 | J | | 0 |   |
| 28-10-2022 | F | 06673347 | TRUQUET Corinne | +55-V5 | P10 | 5.96 | D9 | 15.52 | D8 | 18.71 | J | | 0 |   |

Vous visionnez
les joueurs validés
de l'équipe



3.2 Composer son équipe pour une rencontre

Cliquer sur Rencontres
pour afficher les journées

Il est possible de composer son équipe avant la rencontre
ou de le faire au moment de la rencontre, auquel cas les résultats sont
également saisis en parallèle simultanément.

The screenshot shows the BADNET web application interface. The left sidebar contains navigation links: Tableau de bord, Compétitions, Officiel, Interclubs, Boutiques du club, Portefeuille BadNet, Kits compétitions, Kit arbitrage / auto-arbitrage, Écovoisins, eBad, ScoreBad, WeBad, BadAssa, and APPRENTISSAGE. The main content area is titled 'Rencontres de votre équipe - V3 VETERAN 3'. It features a table of upcoming matches with columns for Date, Lieu, Adversaire, and Score. The table lists seven matches, all with a score of 0-0. Below the table, there is a section for 'Classement et derniers résultats' which currently shows 'Aucune rencontre'. A blue arrow points from the 'Rencontres' link in the sidebar to the 'Rencontres' tab in the main content area. Another blue arrow points from the 'Action' column of the table to a blue box on the right.

| | J | Date | Lieu | Adversaire | Score | Action |
|---|----|----------------|----------------------|---------------------------------------|-------|--------|
| 1 | J1 | 24-10-22 19:00 | Les têtes de Maure 2 | Les têtes de Maure 2 (MBC35 2) | 0 - 0 | |
| 2 | J2 | 28-11-22 19:00 | Les Com'Hiéride | Les sangliers (USLB35-1) | 0 - 0 | |
| 3 | J3 | 02-01-23 19:00 | Les vieux fous | Les vieux fous (USGM35-1) | 0 - 0 | |
| 4 | J4 | 16-01-23 19:00 | Bad@Lailé | Bad@Lailé (USLB35-1) | 0 - 0 | |
| 5 | J5 | 30-01-23 19:00 | Les Com'Hiéride | Les tamalous (B2CV35-1) | 0 - 0 | |
| 6 | J6 | 27-02-23 19:00 | Les Gras'bad'terre | Les Gras'bad'terre (FIB35 Chavagne 2) | 0 - 0 | |
| 7 | J7 | 13-03-23 19:00 | Les Com'Hiéride | Les Vieux Chanteurs (LVE35-1) | 0 - 0 | |

Cliquer sur le stylo pour
éditer la feuille de
rencontre

3.3 Rentrer les résultats d'une rencontre



Attention il faut saisir l'intégralité de la feuille, sinon il faudra tout recommencer

Fenêtre d'édition d'une rencontre

CELAR-Sports H (CELAR-Sports H-1) ☐ Forfait

GLS Men (GLS Men-1) ☐ Forfait

| Match | Joueurs | Score | Ab | Wo |
|-------|---------|-------|--------------------------|--------------------------|
| SH 1 | ---- | ---- | <input type="checkbox"/> | <input type="checkbox"/> |
| SH 2 | ---- | ---- | <input type="checkbox"/> | <input type="checkbox"/> |
| DH 1 | ---- | ---- | <input type="checkbox"/> | <input type="checkbox"/> |
| DH 2 | ---- | ---- | <input type="checkbox"/> | <input type="checkbox"/> |
| DH 3 | ---- | ---- | <input type="checkbox"/> | <input type="checkbox"/> |

Abandonner Continuer →

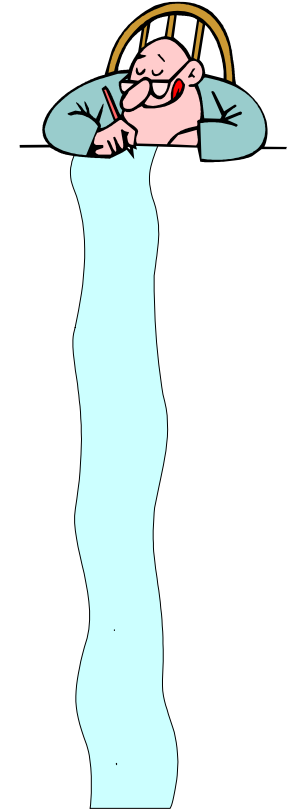
Indiquer les joueurs et joueuses de chaque match, ainsi que les Wo ou Ab

Indiquer les scores de chaque match

Puis cliquer sur Continuer pour valider

La saisie part :

- en validation par le capitaine adverse
- en contrôle par l'organisateur



Extrait de la FAQ Badnet

Que peut faire un capitaine d'équipe depuis son compte BadNet ?

Depuis son compte, un capitaine peut préparer l'ensemble de ses rencontres et à accès à diverses fonctionnalités :

- consulter sa poule, ses rencontres et ses équipes adverses
- renseigner l'arbitre de son équipe
- renseigner la salle dans laquelle il joue avec son équipe
- ajouter des joueurs dans son équipe
- contacter les capitaines adverses
- imprimer les documents de chaque rencontre (feuille de présence, composition, points des paires, etc)
- renseigner la feuille de présence pour chaque rencontre
- renseigner la feuille de composition pour chaque rencontre
- saisir le score de chaque rencontre
- accéder au déroulement en ligne de chaque rencontre

← inutile

← indispensable

Il n'est pas possible de choisir quelle fonctionnalité ci-dessus activer.

Elles sont toutes disponibles pour les capitaines. L'organisateur à la main pour modifier à n'importe quel moment un score mal saisi par un capitaine.

4

Visualiser les résultats

- <https://badnet.fr/>

Sélectionner la rubrique Interclubs
sur le département 35

The screenshot shows the BADNET website interface. At the top, there's a navigation bar with logos for FFBAD and BADNET, and links for ACCUEIL, À PROPOS, AIDE, and CONNEXION. Below this is a menu with buttons for TOURNOIS, INTERCLUBS (highlighted in green), CIRCUITS, STAGES, and FORMATIONS. A large blue arrow points from the instruction box to the INTERCLUBS button. Below the menu is a search bar with the placeholder text "Rechercher une compétition, un lieu...". To the right of the search bar is a box for the "Championnat de France Interclubs National 2023-2024" by the Fédération Française de Badminton. Below the search bar are filters for DÉPARTEMENT (set to "Comité Départemental 35 - Ile-et-Vilaine"), RÉGION (set to "Toutes les régions"), and a toggle for "Toutes les saisons". A "filtres par défaut" button is at the bottom right of the filter section. Below the filters is a section titled "VOTRE RECHERCHE" showing 6 results. A blue arrow points from the instruction box to this section.

| VOTRE RECHERCHE | |
|----------------------|-------------------------|
| IC 35 Corpo Masculin | Comité Départemental 35 |
| IC 35 Corpo Mixte | Comité Départemental 35 |

Sélectionner votre
compétition

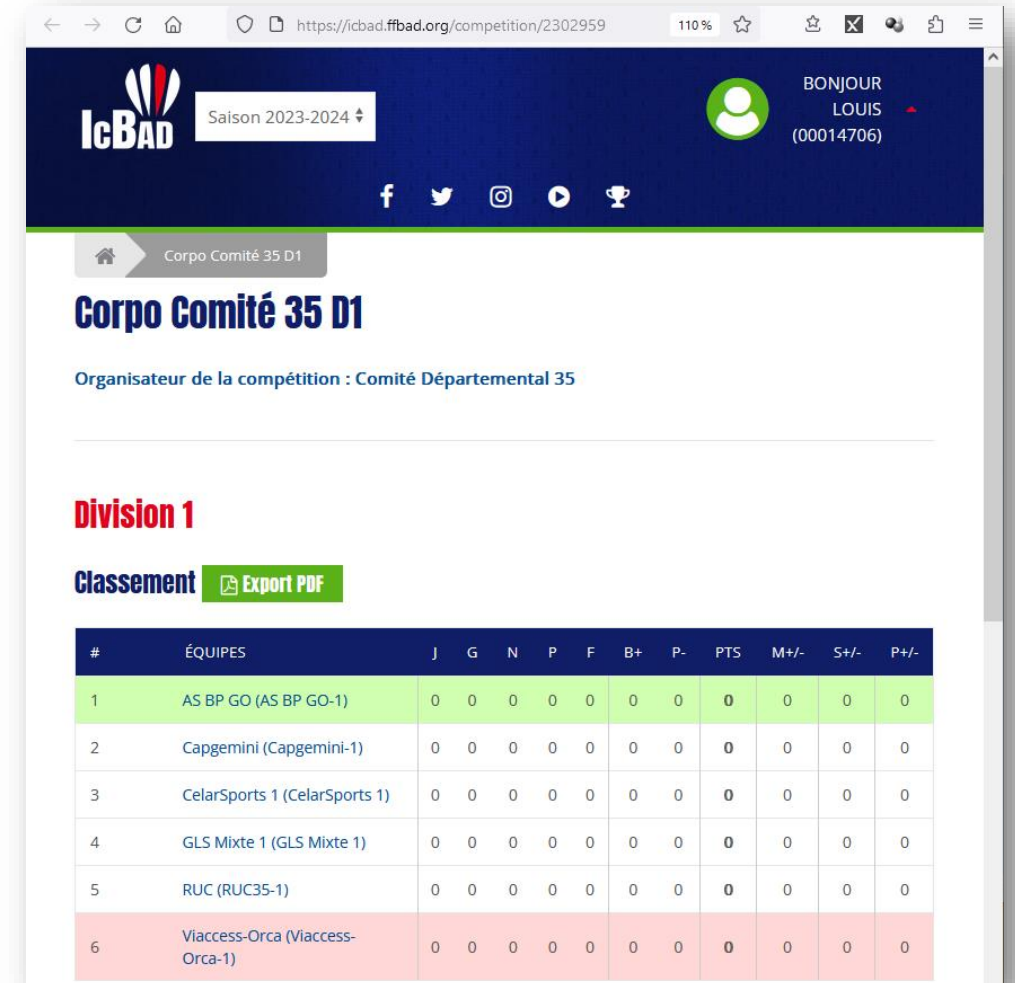
La page de votre championnat s'ouvre :



Sélectionner votre Division

En principe, vous basculez sur le site IcBad
auquel vous pouvez d'ailleurs vous connecter directement :

- <https://icbad.ffbad.org/>

[illegible]